



Quidlab E-Meeting & Voting System User's Manual Document Registration System

Table of Contents

Login & Documents Uploading	3
Technical Support.....	5
Report a bug or security vulnerability	5

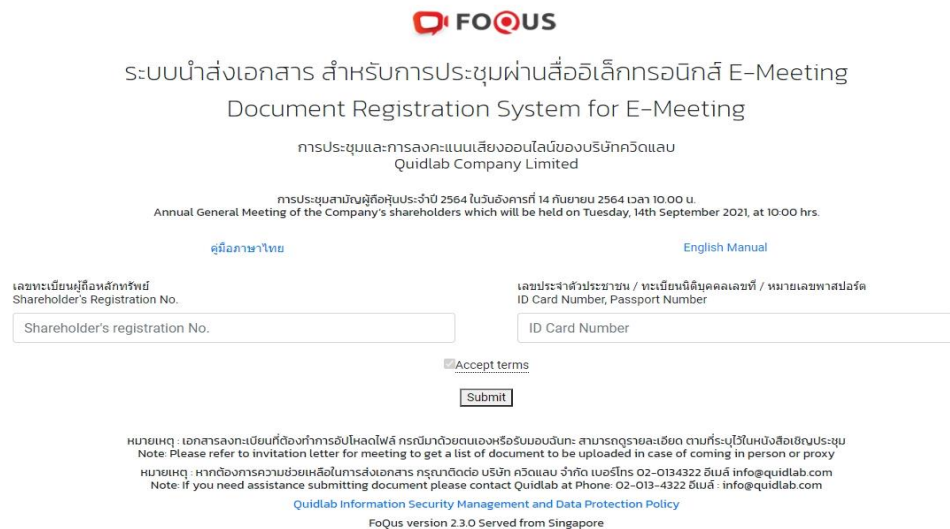
Introduction

Quidlab E-meeting & Voting System does not require any special application to install. It is very easy to use system and does not require any special skills. We value your privacy & time and make document uploading system easy for you without asking details which are not needed so you can quickly complete the process. You can use any latest updated version of browser e.g. Google Chrome, Microsoft Edge, Apple Safari, Firefox etc. You can also use computer, laptop, tablet, or phone.

Please refer to E-meeting invitation for link or QR Code for document uploading which will be similar to <https://subdomain.quidlab.com/registration/>

Login & Documents Uploading

1. Scan QR Code provided or type url in browser to upload documents. You will be taken to document registration system portal as shown below.



ระบบนำส่งเอกสาร สำหรับการประชุมผ่านสื่ออิเล็กทรอนิกส์ E-Meeting
Document Registration System for E-Meeting

การประชุมและการลงคะแนนเสียงออนไลน์ของบริษัทควิดแลบ
Quidlab Company Limited

การประชุมสามัญผู้ถือหุ้นประจำปี 2564 ในวันอังคารที่ 14 กันยายน 2564 เวลา 10.00 น.
Annual General Meeting of the Company's shareholders which will be held on Tuesday, 14th September 2021, at 10:00 hrs.

คู่มือภาษาไทย English Manual

เลขทะเบียนผู้ถือหลักทรัพย์
Shareholder's Registration No.

เลขประจำตัวประชาชน / ทะเบียนนิติบุคคลเลขที่ / หมายเลขพาสปอร์ต
ID Card Number, Passport Number

☐ Accept terms

Submit

หมายเหตุ : เอกสารลงคะแนนที่ต้องทำการอัปโหลดไฟล์ กรุณาลoadเอกสารก่อนเริ่มการประชุม สามารถดูรายละเอียด ตามที่ระบุไว้ในหนังสือเชิญประชุม
Note: Please refer to invitation letter for meeting to get a list of document to be uploaded in case of coming in person or proxy

หมายเหตุ : หากต้องการความช่วยเหลือในการส่งเอกสาร กรุณาติดต่อ บริษัท ควิดแลบ จำกัด เบอร์โทร 02-0134322 อีเมล info@quidlab.com
Note: If you need assistance submitting document please contact Quidlab at Phone: 02-013-4322 อีเมล : info@quidlab.com

Quidlab Information Security Management and Data Protection Policy
FoQus version 2.3.0 Served from Singapore

2. Fill your shareholder's registration number and ID card number. This information shall be exactly same which are provided to company's shareholder registrar. In case you don't know these, please get in touch with company or registrar.
3. After filling out the details, please click a check mark in the Accept Terms box, then click on Submit.
4. If information is correct you will be allowed upload documents and a screen as below will be presented.

การประชุมและลงคะแนนเสียงออนไลน์ของบริษัควิดแลบ
Quidlab Company Limited

การประชุมสามัญผู้ถือหุ้นประจำปี 2564 ในวันอังคารที่ 14 กันยายน 2564 เวลา 10.00 น.
Annual General Meeting of the Company's shareholders which will be held on Tuesday, 14th September 2021, at 10:00 hrs.

คู่มือภาษาไทย English Manual

อีเมล (Email address)
name@example.com

หมายเลขโทรศัพท์ (Phone Number)
Phone Number

อัปโหลดไฟล์ (Upload files):

Choose files to upload Browse files

เข้าร่วมประชุม (Attend meeting): ☒ มาด้วยตนเอง (Person) ☐ รับมอบอำนาจ (Proxy)

Submit

หมายเหตุ : เอกสารลงคะแนนเสียงที่ส่งมาพร้อมไฟล์ กรุณาดำเนินการอัปโหลดเอกสารที่เกี่ยวข้องตามรายชื่อเอกสารที่แนบมา
Note: Please refer to invitation letter for meeting to get a list of document to be uploaded in case of coming in person or proxy.

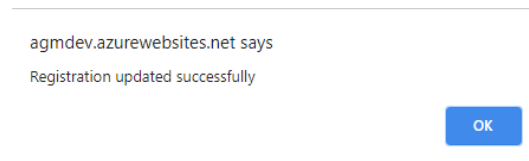
หมายเหตุ : หากต้องการความช่วยเหลือในการส่งเอกสาร กรุณาติดต่อ บริษัท ควิดแลบ จำกัด เบอร์โทร 02-0134322 อีเมล info@quidlab.com
Note: If you need assistance submitting document please contact Quidlab at Phone: 02-013-4322 Email: info@quidlab.com

Quidlab Information Security Management and Data Protection Policy

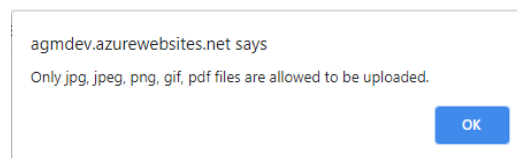
FoQus version 2.3.0 Served from Singapore

Logout

5. Fill following detail (all below information is needed for successful registration):
 - a. Email address where you want to receive username & password for joining E-meeting.
 - b. Telephone number in case company wants to get in touch with you.
 - c. Upload documents as specified by company as indicated in invitation letter. Please note required documents may differ from company to company and different documents may be required for joining in person or proxy.
 - d. System allows you to upload maximum 5 documents each time with each document not more than 5MB. Only jpg, png, gif & pdf files are allowed.
 - e. In case you choose proxy you must also enter proxy name and type of proxy eg A, B or C.
6. Once you have added details you can submit documents by clicking on Submit button, you will get an alert for successful submission or rejection as shown below:



Or with Error Message indicating reason in case you get an error message which is not self-explanatory then get in touch with us.



7. After successful submission following screen will be presented in case you need to add more documents you can submit more at this time.

การประชุมและการลงคะแนนเสียงออนไลน์ของบริษัทควิดแลบ
Quidlab Company Limited

การประชุมสามัญผู้ถือหุ้นประจำปี 2564 ในวันอังคารที่ 14 กันยายน 2564 เวลา 10.00 น.
Annual General Meeting of the Company's shareholders which will be held on Tuesday, 14th September 2021, at 10:00 hrs.

[คู่มือภาษาไทย](#) [English Manual](#)

เอกสารของคุณอยู่ระหว่างการพิจารณา โปรดตรวจสอบอีกครั้งในภายหลัง
Your documents are under consideration. Please check again later.

คุณได้ส่งเอกสารแล้วคุณสามารถเพิ่มเอกสารเพิ่มเติมได้หากต้องการ
You have already submitted documents, you can add more documents if you wish.

อัปโหลดไฟล์ (Upload files):

หมายเหตุ : เอกสารลงทะเบียนที่ต้องการอัปโหลดไฟล์ กรุณาดำเนินการหรือยื่นมอบคืน: สามารถดูรายละเอียด ตามที่ระบุไว้ในหนังสือเชิญประชุม
Note: Please refer to invitation letter for meeting to get a list of document to be uploaded in case of coming in person or proxy

หมายเหตุ : หากต้องการความช่วยเหลือในการส่งเอกสาร กรุณาติดต่อ บริษัท ควิดแลบ จำกัด เบอร์โทร 02-0134322 อีเมล info@quidlab.com
Note: If you need assistance submitting document please contact Quidlab at Phone: 02-013-4322 อีเมล : info@quidlab.com

[Quidlab Information Security Management and Data Protection Policy](#)

FoQus version 2.3.0 Served from Singapore

8. Once finished click on Logout button to exit. You will also receive an email confirming successful submission.
9. In case your documents are approved you will receive a separate email with username and password. Please only contact us or company in case you do not receive username & password 24 hours before meeting time or as indicated in the invitation letter.
10. In case documents are not approved you will receive an email with reason from company. You can login again to document registration portal and upload additional documents to rectify cause.

Technical Support

If you face any technical difficulties accessing the E-AGM system you can get in touch with Quidlab at via telephone on +66-2-013-4322 or +66-800-087-616 or via email at info@quidlab.com , before contacting technical support

When contacting technical support please provide full details of problem faced, any error message received, type of device used, browser name and version etc.

Report a bug or security vulnerability

If you encounter problems send us an email to info@quidlab.com with the details of vulnerabilities or bug report